

## ◆入力前準備(EasyScoreインストール)

イニング速報の入力には、専用アプリ(EasyScore)を使用します。  
それぞれの端末に合わせて、以下のQRコードからインストールしてください。

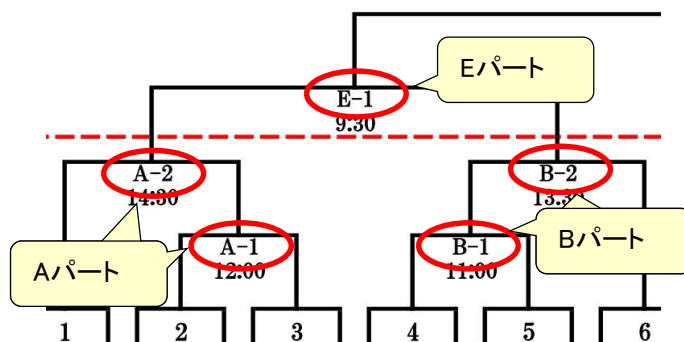


## ◆入力アカウント

専用アプリEasyScoreには、入力を担当するパートのアカウントでログインしていただきます。  
各パートのアカウントは、以下を参照ください。(アルファベット26個分のアカウントがあります)  
パスワードは、全パート共通です。

パート名	アカウント名	パスワード
Aパート	Apart	fresh
Bパート	Bpart	fresh
Cパート	Cpart	fresh
Dパート	Dpart	fresh
Eパート	Epart	fresh
Fパート	Fpart	fresh
Gパート	Gpart	fresh
Hパート	Hpart	fresh
⋮	⋮	⋮
Wパート	Wpart	fresh
Xパート	Xpart	fresh
Yパート	Ypart	fresh
Zパート	Zpart	fresh

※参考

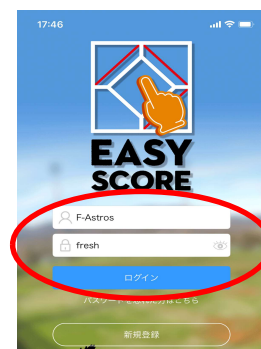
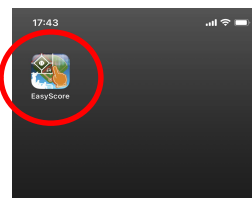


## ◆入力作業手順

### 1.EasyScore起動、ログイン

EasyScoreを起動し、「アカウントまたはメールアドレス」欄に担当パートのアカウント、「パスワード」欄に「fresh」を入力して「ログイン」をタップしてください。

例) A-1の試合の場合  
アカウント: Apart  
パスワード: fresh



# イニング速報入力手順



## 2.入力対象試合の選択

ログインすると、担当パートの全試合が表示されますので、自チームが入力する試合をタップしてください。



## 3.入力モード確認

入力モードを確認し、「イニング得点モード」になっていない場合は以下の手順で変更してください。



## 4.先攻後攻確認

入力する試合を選択すると、以下のような試合画面が表示されます。先攻後攻を確認し、入れ替えが必要であれば以下の手順で変更してください。



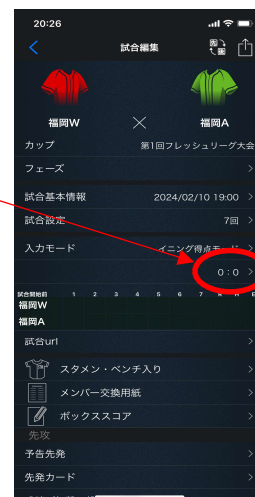
## イニング速報入力手順



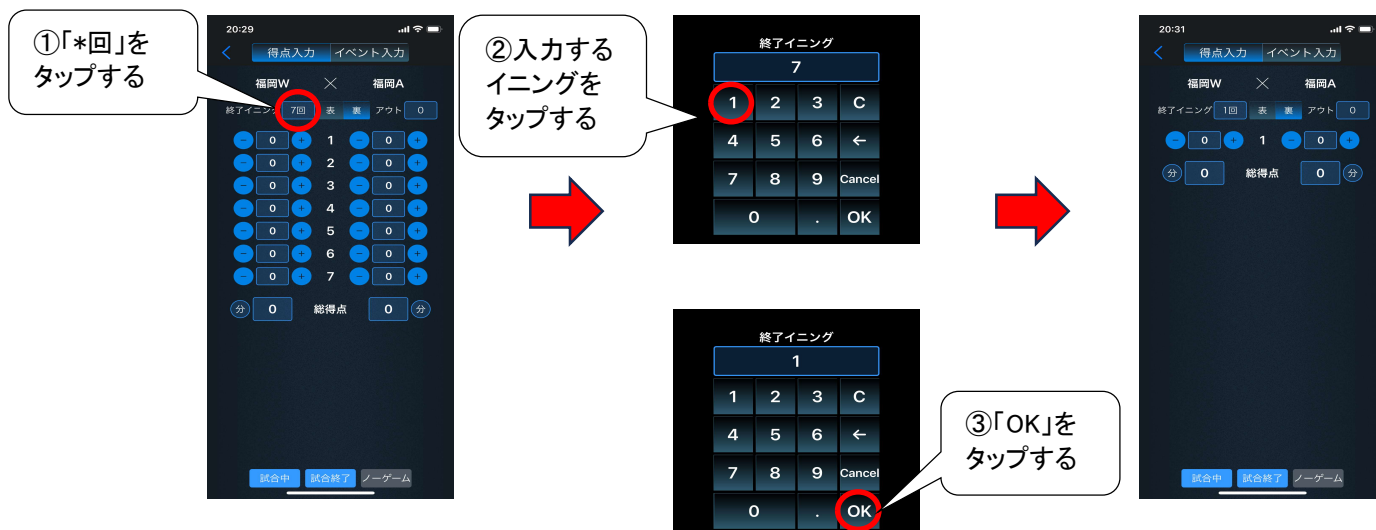
### 5.イニング得点入力

5-1 試合画面の得点部分(0:0)をタップしてください。

【注意】この画面では、得点部分しか使用しません。  
それ以外は、できるだけ触らないようにしてください。



5-2 以下のような得点入力画面が表示されますので、以下の手順で入力するイニングに変更してください。(最初は「7回」が「6回」になっています)



5-3 得点入力は、1イニング表裏終了毎に行ってください。  
得点入力は、以下の手順で行ってください。



5-4 2回以降も、同様に入力を進めてください。



## 6.試合終了入力

試合終了入力は、表/裏とアウトカウントを操作し、最後に「試合終了」をタップします。  
(アウトカウントの数によって、ランニングスコアの表示状態(「×」)が変わります)

試合終了には、以下の5パターンがあります。

終了時の終了イニング、表/裏、アウトカウントの入力状態でランニングスコアの表示を作ります。

- (1) 最終回の裏の攻撃が3アウトまで完了した場合 (表のチームが勝利)
- (2) 最終回の裏の攻撃が無かった(表の攻撃で終了した)場合 (裏のチームが勝利)
- (3) 最終回の裏の攻撃途中で終わった場合 (サヨナラ、雨天コールド)
- (4) 最終回の表の攻撃途中で終わった場合 (雨天コールド)

**【表/裏入力方法】**  
表にしたい場合は「表」を、裏にしたい場合は「裏」をタップしてください

**【アウトカウント入力方法】**  
数字をタップしてアウトカウント入力画面に切り替え、アウトカウントを入力して「OK」をタップしてください



「試合終了」をタップして入力完了

※コールドゲームや時間切れで7回まで行かなかった場合も、入力方法は同じです。  
実際の終了イニングを入力してください。

具体例1: 後攻の攻撃が7回まで終了し、先攻チームが勝った場合(7回裏まで実施された場合)

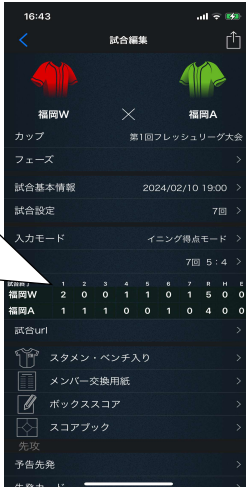
①得点を入力し、「裏」になっていることを確認する

④「試合終了」をタップする

②アウト「0」をタップする

③「3」→「OK」とタップする

⑤ランニングスコア最終回の裏は「0」



具体例2: 後攻チームが勝った場合(7回表で試合が終わった場合)


①7回表まで入力する

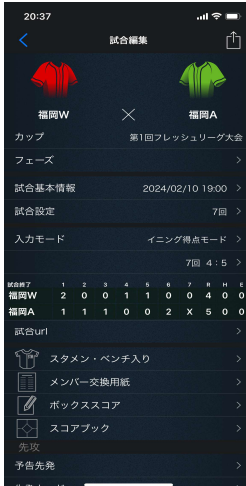
②「表」をタップする

③アウトを「3」に変更する

④「試合終了」をタップする

⑤ランニングスコア最終回の裏は「×」





具体例3: サヨナラで後攻チームが勝った場合


①サヨナラの最終得点まで入力する

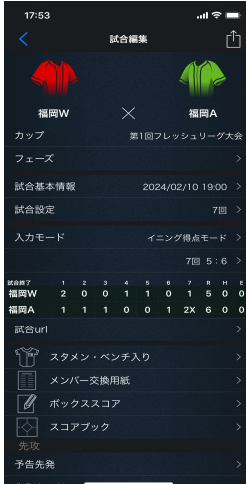
②「裏」になっていることを確認する  
(なっていなければ「裏」をタップする)

③アウトを試合終了時のアウトカウント(0~2)に変更する

④「試合終了」をタップする

⑤ランニングスコア最終回の裏は点数と「×」



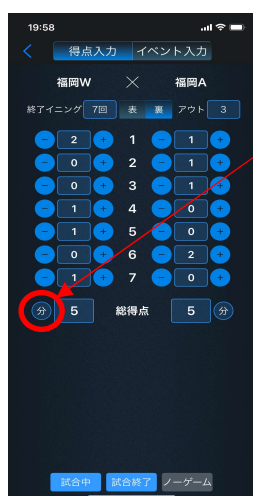




## イニング速報入力手順



具体例4: 同点で終了し、抽選で先攻チームが勝った場合



- ①最終回まで通常通り入力する
- ②「裏」、アウト「3」と入力する
- ③抽選で勝ったチームの「分」をタップする  
(タップした方の「分」が「勝」に変わる)
- ④「試合終了」をタップする

